ÉCOLE D'ARCHITECTURE DE BRETAGNE
SKOL TISAVOURIEZH BREIZH

Enquête auprès des inscrits en HMONP 2009/2010

Afin d'évaluer l'insertion des participants à la formation HMONP, **six mois après** la fin de la session de soutenance, une enquête a été réalisée auprès des **59 inscrits** en HMONP de l'année universitaire 2009/2010. Un questionnaire en ligne, réalisé avec Google documents et envoyé par mail, leur a été proposé du 14 au 23 décembre 2010.
47 personnes y ont répondu, soit un **taux de réponse de 80 %**.
L'âge moyen des répondants est **25 ans et 3 mois** pour une amplitude de 23 à 30 ans (âge au moment de la soutenance). Les répondants sont en majorité des femmes (57 %), ce qui correspond à la répartition de la promotion concernée.

Situation actuelle

Sur cette population de 47 répondants, 5 (soit **10.6 %**) sont **à la recherche d'un emploi**, dont 3 depuis plus de trois mois.
42 répondants **(89.4 %) exercent une activité professionnelle**, pour **90 %** d'entre eux sous contrat **salarié** (18 CDD et 20 CDI) et **10 %** en tant qu'**indépendant** libéral sans salarié. Néanmoins, 10 répondants (soit **22 %** du total) se sont **inscrits à l'Ordre** des architectes et ont créé une activité d'architecte (en libéral ou en société) mais 7 d'entre eux cumulent actuellement avec leur activité de salarié.

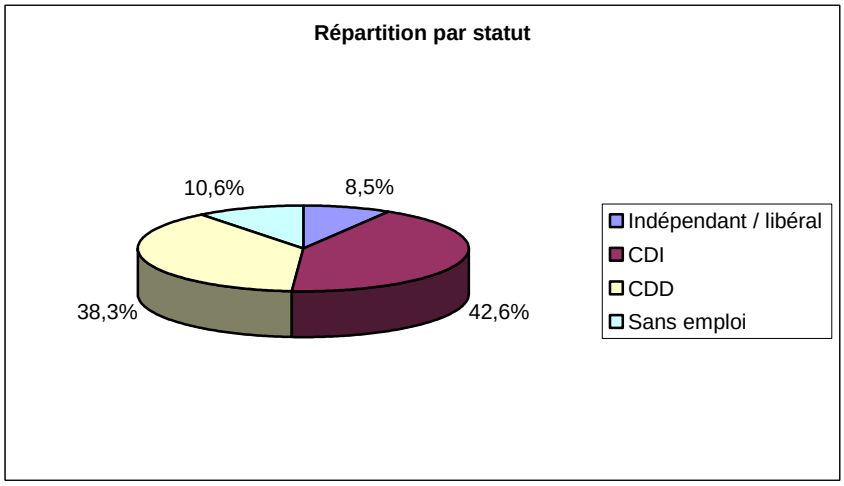

En très grande majorité (97.5 %), l'emploi est exercé en agence ou société d'architecture dont la moitié (21) à l'effectif inférieur à 12 personnes. Les deux tiers déclarent occuper (au moins en partie) un emploi d'architecte.
Géographiquement, ils sont répartis pour moitié à l'Ouest, en **Bretagne (35.7 %)** et Pays de Loire (14.3 %), et pour un tiers en **région parisienne** (**21.4 %**) et à l'étranger (11.9 %).

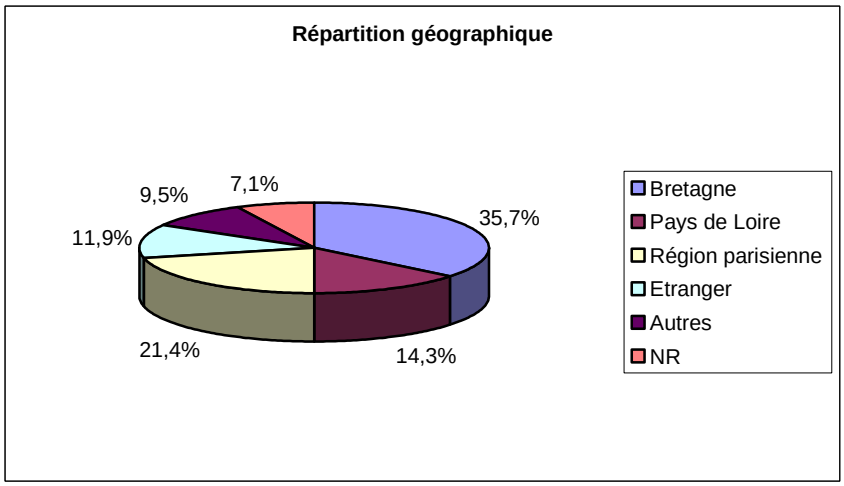

En terme de rémunération brute, 27.7 % des répondants déclarent gagner moins de 1 500 € par mois, 31.9 % entre 1 500 et 2 000 €, 31.9 % entre 2 000 et 2 500 € et 8.5 % plus de 2 500 €.

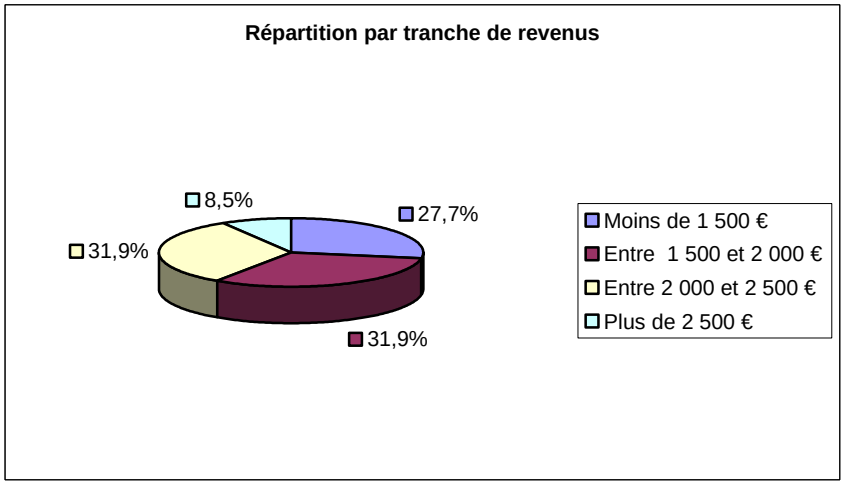

Lien entre mise en situation professionnelle HMONP (MSP) et situation actuelle

A l'issue de la soutenance, 87.2 % des répondants ont continué à exercer dans l'agence qui les avait accueillis pour la MSP.
28 répondants (soit **60 %**) **travaillent toujours sur le lieu de leur MSP** au moment de l'enquête (8 en CDD et 20 en CDI). Un seul affirme rechercher un autre emploi mais 7 autres déclarent avoir créé une activité d'architecte (en libéral ou en société) et s'être inscrit à l'Ordre des architectes.
13 répondants **ont quitté** leur lieu de MSP quelque temps après la période de soutenance : 6 pour fin de contrat, 5 en départ volontaire (dont 3 pour création), 1 en rupture conventionnelle et 1 pour raison non précisée. Sur ces 13 éléments, **6 ont retrouvé un emploi salarié**, **3 se sont installés** et **4 sont en recherche d'emploi** (3 depuis moins de 3 mois, 1 depuis plus de 3 mois). Mobilité géographique (3/13) et amélioration des revenus (2/13) ne semblent pas les critères déterminants de changements.

Sur les 13.8 % des répondants, soit 6 personnes, qui avaient terminé leur période de MSP au moment de la soutenance, 4 ont trouvé un emploi salarié en CDD, 1 s'est installé en indépendant libéral et 1 est toujours en recherche d'emploi. Pour 3 d'entre eux, leur recherche a abouti en moins de trois mois, pour 2 autres, en plus de six mois.

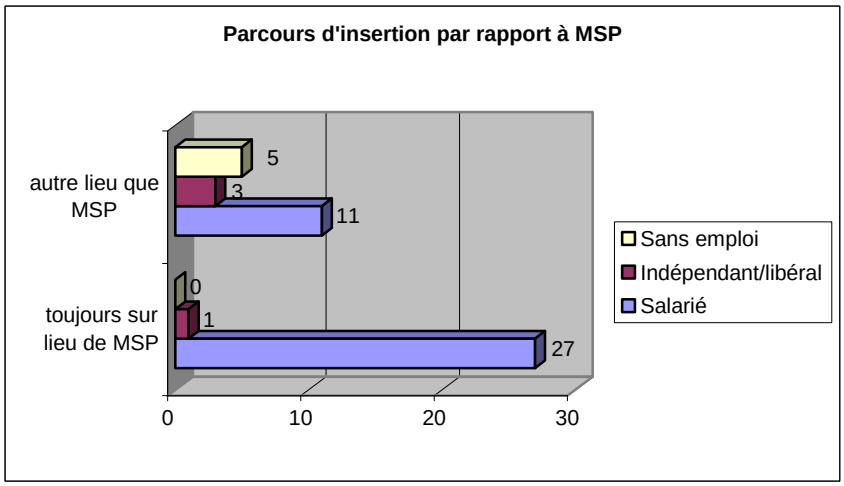
Parcours d'insertion par rapport à MSP
autre lieu que MSP
toujours sur lieu de MSP
5
3
11
0
1
27
0
10
20
30
Sans emploi
Indépendant/libéral
Salarié